# വിവിധ സ്കീമുകളിൽ മാർക്ക് രേഖപ്പെടുത്തുന്നതിനുള്ള നിർദ്ദേശങ്ങൾ

ഡേറ്റാ എൻട്രി സമയത്ത് സംശയം ഉണ്ടാവാൻ സാദ്ധ്യതയുള്ള ചില സ്കീമുകൾ മാത്രമാണ് ചുവടെ ചേർത്തിട്ടുള്ളത്.

## Scheme CBSE

ഈ സ്കീമിന് 2 തരത്തിലുള്ള മാർക്ക്/ഗ്രേഡ് എൻട്രി സ്ക്രീനുണ്ട്. സ്കീമിൽ CBSE എന്ന് രേഖപ്പെടുത്തിയ അപേക്ഷകരുടെ മാർക്ക്/ഗ്രേഡ് എൻട്രി സ്ക്രീൻ വരുന്നതിന് മുൻപ് താഴെ കാണുന്ന പേജ് പ്രത്യക്ഷമാകും.

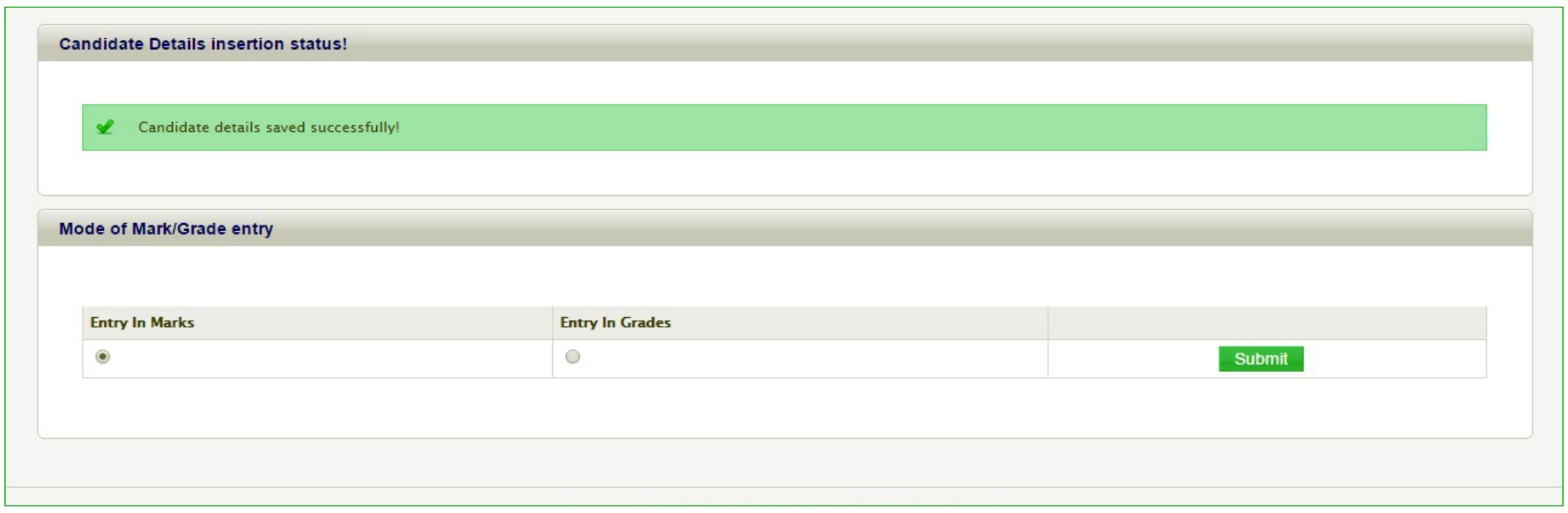
Candidate Details insertion status!

Candidate details saved successfully!

Mode of Mark/Grade entry

| Entry In Marks | Entry In Grades | |
|---|---|---|
| ◉ | ○ | Submit |

മാർക്കാണോ ഗ്രേഡാണോ രേഖപ്പെടുത്തേണ്ടതെന്ന് തിരഞ്ഞെടുക്കുക. മാർക്കാണെന്ന് തിരഞ്ഞെടുത്താൽ താഴെ കാണുന്ന പേജ് പ്രത്യക്ഷമാകും.

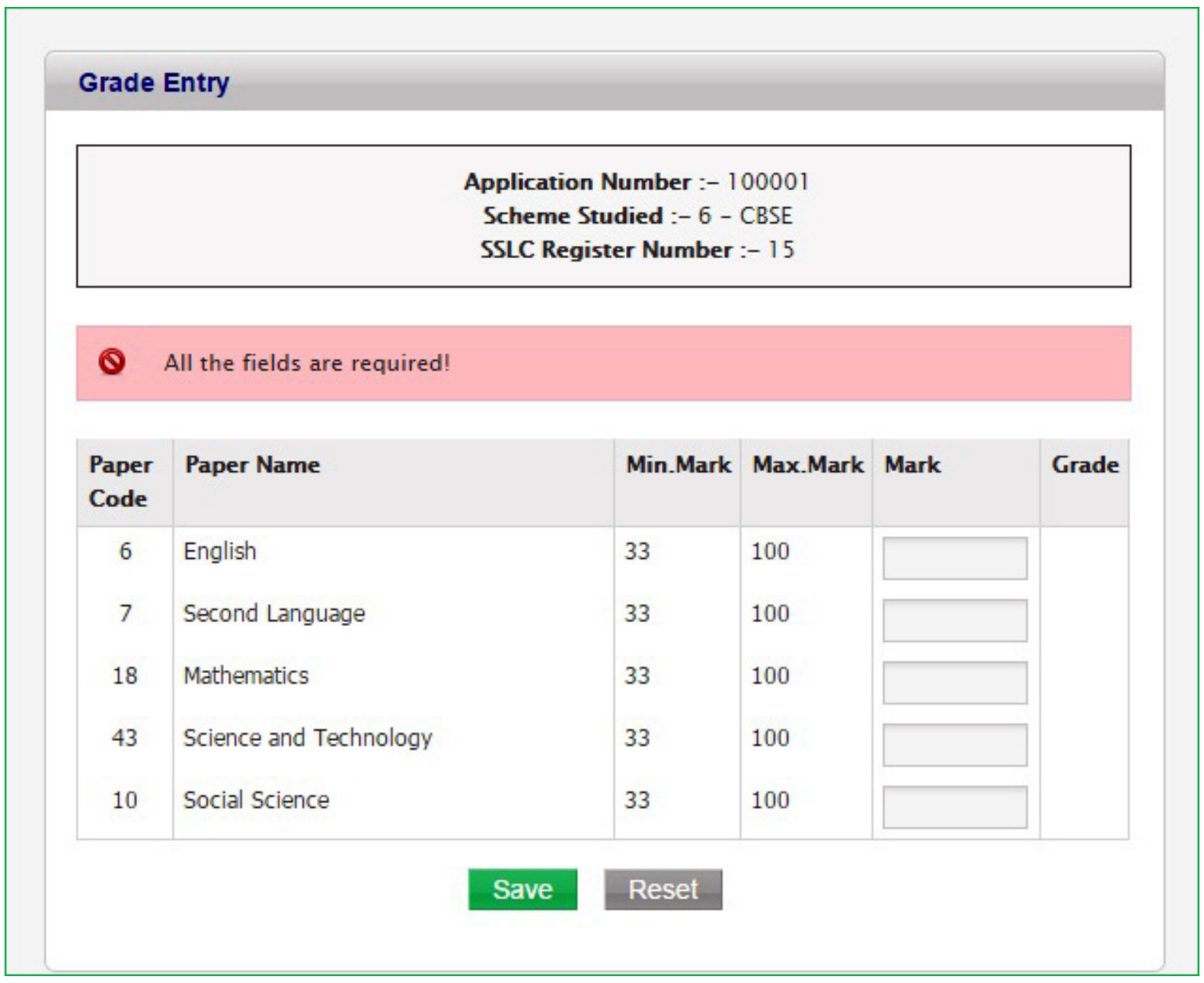
Grade Entry

Application Number :- 100001
Scheme Studied :- 6 - CBSE
SSLC Register Number :- 15

All the fields are required!

| Paper Code | Paper Name | Min.Mark | Max.Mark | Mark | Grade |
|---|---|---|---|---|---|
| 6 | English | 33 | 100 | | |
| 7 | Second Language | 33 | 100 | | |
| 18 | Mathematics | 33 | 100 | | |
| 43 | Science and Technology | 33 | 100 | | |
| 10 | Social Science | 33 | 100 | | |

Save Reset

ഈ ബോക്സുകളിൽ ലഭിച്ച മാർക്ക് രേഖപ്പെടുത്തിയാൽ വലതു വശത്ത് അതിന് തത്തുല്യമായ ഗ്രേഡുകൾ പ്രത്യക്ഷമാവും.

ഗ്രേഡാണെന്ന് തിരഞ്ഞെടുത്താൽ താഴെ കാണുന്ന പേജ് പ്രത്യക്ഷമാകും.

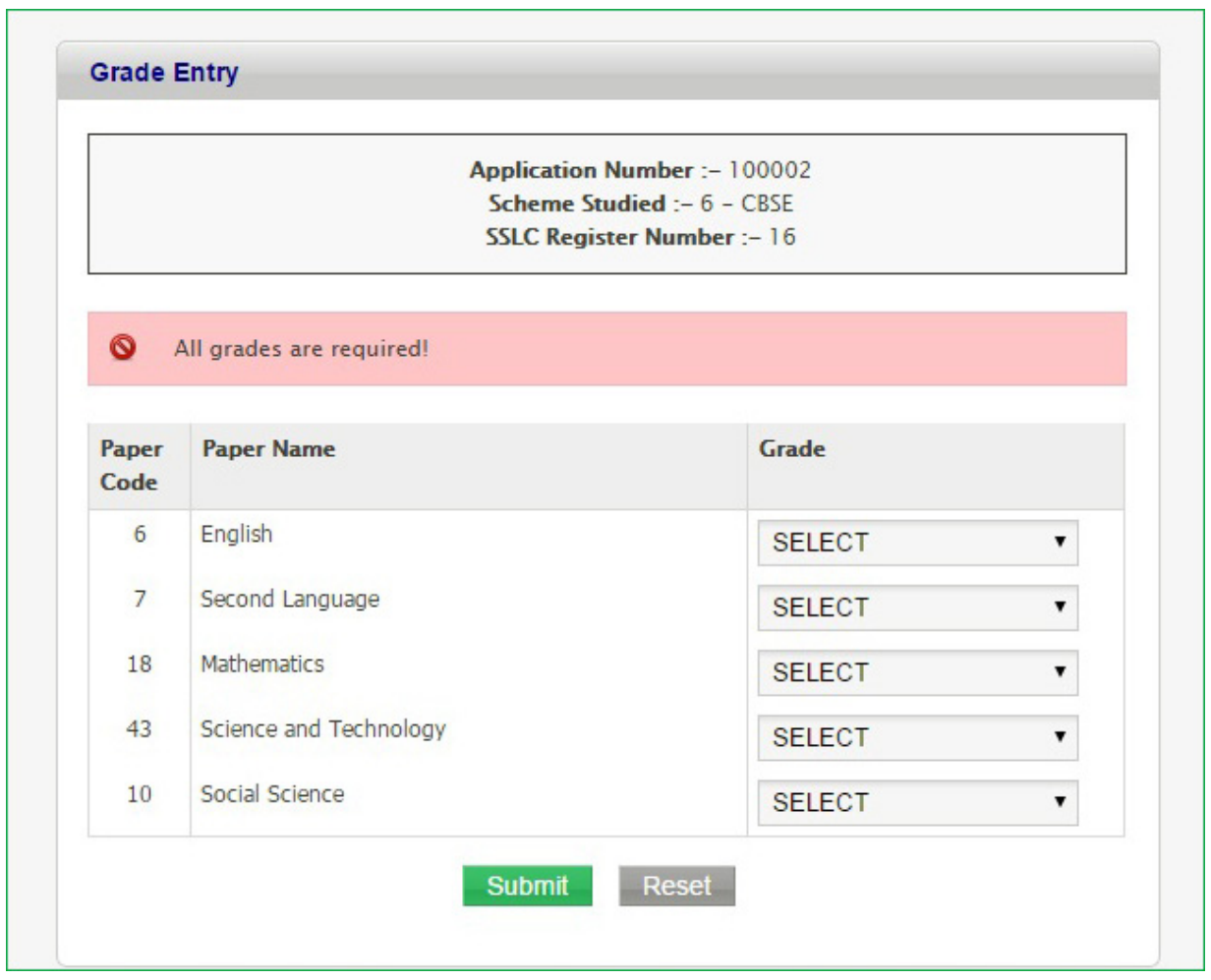
Grade Entry

Application Number :- 100002
Scheme Studied :- 6 - CBSE
SSLC Register Number :- 16

All grades are required!

| Paper Code | Paper Name | Grade |
|---|---|---|
| 6 | English | SELECT |
| 7 | Second Language | SELECT |
| 18 | Mathematics | SELECT |
| 43 | Science and Technology | SELECT |
| 10 | Social Science | SELECT |

Submit Reset

ഇവിടെ ലഭിച്ച ഗ്രേഡുകൾ (A1,A2,B1,B2,C1,C2,D എന്നിങ്ങനെയാണ് CBSE ഗ്രേഡുകൾ) കോംബോ ബോക്സിൽ നിന്ന് തിരഞ്ഞെടുത്ത ശേഷം സബ്മിറ്റ് ചെയ്യുക.

## Scheme ICSE

മാർക്ക് ലിസ്റ്റിലെ മാർക്ക് എന്റർ ചെയ്യുക. (കുറിപ്പ് 1 ശ്രദ്ധിക്കുക) എല്ലാ വിവരങ്ങളും രേഖപ്പെടുത്തിയ ശേഷം സബ്മിറ്റ് ചെയ്യുക.

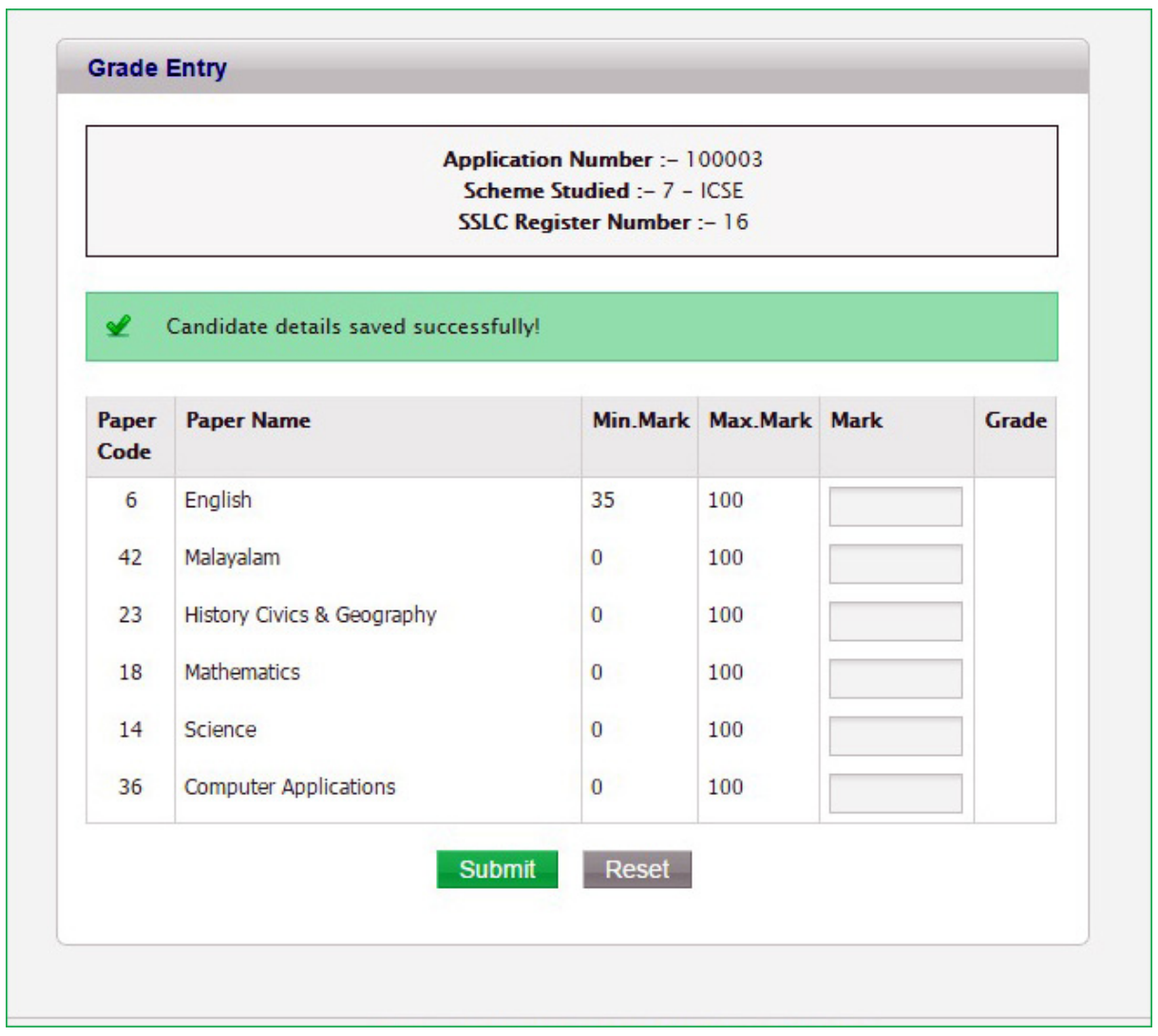
Grade Entry

Application Number :- 100003
Scheme Studied :- 7 - ICSE
SSLC Register Number :- 16

Candidate details saved successfully!

| Paper Code | Paper Name | Min.Mark | Max.Mark | Mark | Grade |
|---|---|---|---|---|---|
| 6 | English | 35 | 100 | | |
| 42 | Malayalam | 0 | 100 | | |
| 23 | History Civics & Geography | 0 | 100 | | |
| 18 | Mathematics | 0 | 100 | | |
| 14 | Science | 0 | 100 | | |
| 36 | Computer Applications | 0 | 100 | | |

Submit Reset

കുറിപ്പ് 1 : ഇവിടെ സ്ക്രീനിൽ കാണുന്ന വിഷയങ്ങൾ വിദ്യാർത്ഥി പഠിച്ചിട്ടില്ലെങ്കിൽ ആ വിഷയങ്ങൾക്ക് മാർക്ക് നൽകുന്ന വിധം ചുവടെ ചേർക്കുന്നു.

വിദ്യാർത്ഥി പഠിച്ചിട്ടില്ലാത്ത വിഷയം Mathematics ആണെങ്കിൽ Economics, Computer Science മുതലായ വിഷയങ്ങളിലൊന്നിന്റെ (രണ്ടു വിഷയങ്ങളുമുണ്ടെങ്കിൽ ആവറേജ്) മാർക്ക് Mathematics ന്റെ മാർക്കായി പരിഗണിക്കാം. വിദ്യാർത്ഥി പഠിച്ചിട്ടില്ലാത്ത വിഷയം Science ആണെങ്കിൽ Environment Science, Agriculture Science മുതലായ വിഷയങ്ങളിലൊന്നിന്റെ (രണ്ടു വിഷയങ്ങളുമുണ്ടെങ്കിൽ ആവറേജ്) മാർക്ക് Science ന്റെ മാർക്കായി പരിഗണിക്കാം.

മുകളിൽ പറഞ്ഞിട്ടുള്ള വിഷയങ്ങൾ പഠിച്ചിട്ടില്ലെങ്കിൽ പൂജ്യം മാർക്ക് നൽകണം.

ഒരു വിദ്യാർത്ഥി Computer Science പഠിച്ചിട്ടില്ലെങ്കിൽ Economic Application, Commercial Applications, Home Science, Fashion Designing, Technicl Drawing Applications, Environmental Applications എന്നിവയിലൊന്നിന്റെ മാർക്ക് Computer Science ന്റെ മാർക്കായി പരിഗണിക്കാം. പകരമുള്ള വിഷയങ്ങളിൽ ഒന്നിലധികം പഠിച്ചിട്ടുണ്ടെങ്കിൽ ആവറേജ് മാർക്ക് പരിഗണിക്കാം. ഈ വിഷയങ്ങളൊന്നും പഠിച്ചിട്ടില്ലെങ്കിൽ പൂജ്യം (0) മാർക്ക് നൽകണം.

## Scheme Other

(National Open School, Art HSLC, Other State, Other Country and any otherSchemes not included in scheme list)

**Grade Entry**

**Application Number** :- 100004
**Scheme Studied** :- 8 - Other
**SSLC Register Number** :- 110

Candidate details saved successfully!

| Paper Code | Paper Name | Grade Point |
|---|---|---|
| 3 | First language | 0 |
| 6 | English | 0 |
| 10 | Social Science | 0 |
| 11 | Physics | 0 |
| 12 | Chemistry | 0 |
| 13 | Biology | 0 |
| 18 | Mathematics | 0 |
| 91 | Total Papers in the Qualifying Exam | |
| 92 | Total Grade Points Secured | |

Submit Reset

ഇവിടെ സ്ക്രീനിൽ കാണുന്ന വിഷയങ്ങൾ പഠിച്ചിട്ടില്ലെങ്കിൽ ആ വിഷയങ്ങൾക്ക് താഴെ കാണുന്ന പട്ടികയിലെ വിഷയങ്ങളുടെ ഗ്രേഡ് പോയിന്റ് നൽകണം.

### *Grade Point for First language:*

Malayalam, Hindi, Bengali, Marathi, Telugu ,Urdu ,Gujarati ,Kannada ,Sanskrit, Punjabi, Assamese, Nepali, Oriya, Arabic, Persian, Tamil ഇവയിൽ വിദ്യാർത്ഥി പഠിച്ചിട്ടുള്ള വിഷയത്തിന്റെ ഗ്രേഡ് പോയിന്റ് നൽകണം. ഇവയിൽ ഒന്നിൽ കൂടുതൽ വിഷയം പഠിച്ചിട്ടുണ്ടെങ്കിൽ ഗ്രേഡ് പോയിന്റ് കൂടിയത് രേഖപ്പെടുത്തണം.

### *Grade Point for Science:*

Science, Home Science ഇവയിൽ വിദ്യാർത്ഥി പഠിച്ചിട്ടുള്ള വിഷയത്തിന്റെ ഗ്രേഡ് പോയിന്റ് നൽകണം. സയൻസ് വിഷയത്തിന്റെ മാർക്ക് തന്നെ ഫിസിക്സ്, കെമിസ്ട്രി, ബയോളജി എന്നിവയ്ക്ക് നൽകുക

### *Grade Point for Social Science:*

Social Science ,Economics,Business Studies,Psychology ,Indian Culture & Heritage ഇവയിൽ വിദ്യാർത്ഥി പഠിച്ചിട്ടുള്ള വിഷയത്തിന്റെ ഗ്രേഡ് പോയിന്റ് നൽകണം.

ഇവിടെ സ്ക്രീനിൽ നൽകിയിട്ടുള്ള വിഷയങ്ങൾ / വിഷയങ്ങളുമായി കൂടുതൽ ബന്ധമുള്ളവ

പഠിച്ചിട്ടില്ലെങ്കിൽ ആ വിഷയങ്ങൾക്ക് പൂജ്യം (0) മാർക്ക് നൽകണം.

ഇപ്രകാരം നൽകി ” Total Papers in the Qualifying” ന്റെ എണ്ണം കണക്കാക്കുമ്പോൾ സയൻസ് 3 വിഷയമായി കണക്കാക്കണം.

മാർക്ക് ലിസ്റ്റിലെ എല്ലാ പേപ്പറിന്റേയും എണ്ണമാണ് ” Total Papers in the Qualifying” എന്ന ബോക്സിൽ എന്റർ ചെയ്യേണ്ടത്. എന്നാൽ പഠിക്കാത്ത വിഷയത്തിന് ഗ്രേഡ് പോയിന്റ് പൂജ്യം (0) നൽകിയാൽ ” Total Papers in the Qualifying” ൽ അത് ഉൾപ്പെടുത്തരുത്. മാർക്ക് ലിസ്റ്റിലെ എല്ലാ പേപ്പറുകളുടേയും ഗ്രേഡ് പോയിന്റ് ഓരോന്നായി കണ്ട് പിടിച്ച് കൂട്ടി കിട്ടുന്നതാണ് Total grade points secured എന്ന ബോക്സിൽ എന്റർ ചെയ്യേണ്ടത്. എല്ലാ വിവരങ്ങളും എന്റർ ചെയ്ത് കഴിഞ്ഞാൽ Submit ബട്ടൺ ക്ലിക്ക് ചെയ്യുക.